

A close-up photograph of a multi-well plate in a laboratory. A purple pipette tip is positioned over one of the wells, which contains a small amount of pink liquid. The plate is filled with many other wells, some of which also contain liquid. The background is blurred, showing a laboratory bench and some equipment.

Seale & Associates

INDUSTRIA QUÍMICA
2DO TRIMESTRE 2024
ACTUALIZACIÓN DE MÚLTIPLOS

25 años

Introducción

Nos complace compartirles nuestra actualización de múltiplos para la industria química durante el 2do trimestre de 2024.

En Seale & Associates estamos comprometidos en ofrecer soluciones enfocadas en procesos diseñados para optimizar el valor y alcanzar las metas estratégicas de nuestros clientes en un rango de transacciones que incluyen **fusiones, adquisiciones, desinversiones, venta de negocios, recapitalizaciones**, entre otros servicios de consultoría estratégica y finanzas corporativas.

A lo largo de más de 25 años hemos servido con éxito a clientes alrededor del mundo y nos complace proveer asesoría en banca de inversión a nuestros clientes que buscan crecer por medio de adquisiciones u optimizando su portafolio a través de desinversiones estratégicas.

Seale tiene una amplia experiencia asesorando a importantes compañías multinacionales, firmas de capital privado y empresas familiares en una amplia gama de industrias.



James A. Seale | Presidente

jseale@sealeassociates.com



Brett M. Carmel | Socio Director Senior

bcarmel@sealeassociates.com



Robert Whitney | Socio Director

rwhitney@sealeassociates.com



Sergio Garcia del Bosque | Socio Director

sgarcia@sealeassociates.com



Carlos Hernández Goudet | Socio Director

chernandez@sealeassociates.com



Alejandro Montemayor | Vicepresidente

amontemayor@sealeassociates.com



Armando Rios | Vicepresidente

arios@sealeassociates.com

Panorama en la Industria Química y Tendencias de M&A

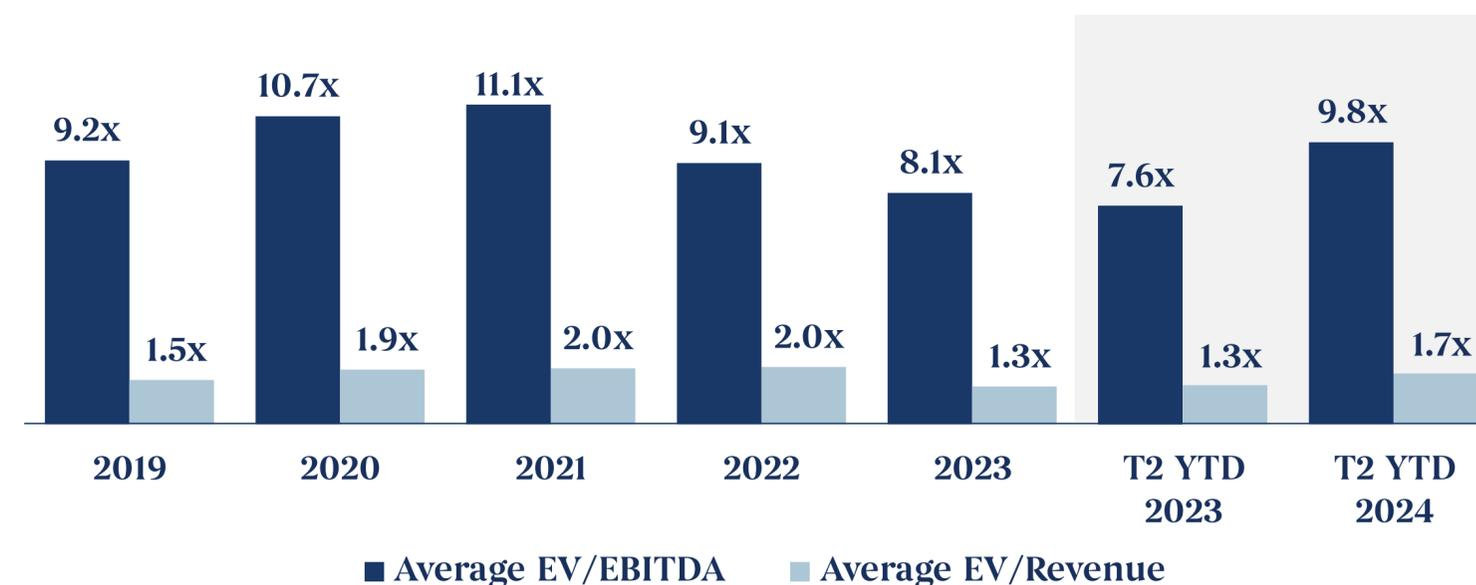
Panorama en la Industria y Tendencias de M&A

- En el segundo trimestre de 2024, la **industria química global, valorada** en alrededor de **US\$6.2 billones**, enfrentó una mezcla compleja de oportunidades y desafíos, con la **sostenibilidad**, la **innovación tecnológica** y la **reconfiguración de la cadena de suministro** como los **factores clave**
- La **actividad de F&A aumentó** a medida que las empresas se adaptaron a la dinámica cambiante del mercado, particularmente en el **mercado medio** (valor de empresa promedio <US\$500.0 millones), que vio un aumento en acuerdos enfocados en la adquisición de **tecnologías de nicho** y **productos especializados** a escala estratégica
- El segmento de **productos químicos especializados** estuvo a la vanguardia de esta actividad, representando **más del 66.0% de los acuerdos totales**. El atractivo de este segmento radica en sus **altos márgenes** y su **papel crítico en industrias avanzadas** como la electrónica, la automoción y las iniciativas de sostenibilidad
- Las empresas están cambiando cada vez más hacia **productos especializados de mayor valor**, con un **enfoque en la sostenibilidad**. Esta tendencia está impulsando la **consolidación**, particularmente en tecnologías que apoyan **prácticas más ecológicas**, como los **productos químicos de base biológica** y los **materiales avanzados**
- **Factores geopolíticos** y las **interrupciones en la cadena de suministro** están impulsando un **realineamiento regional** en la industria. Las empresas están **adquiriendo activos** que mejoran las capacidades de **producción local**, especialmente en Europa y América del Norte, para **mitigar** los **riesgos** asociados con la dependencia de las cadenas de suministro globales
- Las **firmas de capital privado** han sido **actores clave** en las **fusiones y adquisiciones** en el sector químico, atraídas por los **flujos de caja confiables** del sector y su papel crítico en diversos mercados
- Las **altas tasas de interés** y los **mercados de crédito restringidos** han llevado a que la actividad de **F&A** priorice **activos estratégicos de alta calidad**. Las estructuras de los acuerdos se han adaptado en consecuencia, con una creciente dependencia de **ganancias contingentes** y **pagos diferidos** para cerrar las brechas de valoración

Tamaño del Mercado de Químicos



Promedio VE/EBITDA y VE/Ventas en la Industria Química



Fuente: Markets and Markets, Mordor Intelligence, PwC, Deloitte y Otros Reportes de la Industria

Químicos Básicos - Empresas Públicas Globales Comparables (1/2)

Compañía	País	Cap. Mdo. US\$M	Valor Empresa US\$M	Ventas US\$M	Margen EBITDA	Promedio Anual VE/EBITDA		Segundo Trimestre Jun. 30, 2024	
						2022	2023	VE/ EBITDA	VE/ Ventas
AdvanSix Inc.	USA	\$615	\$926	\$1,495	8.8%	4.2x	4.0x	7.0x	0.6x
ALPEK, S.A.B. de C.V.	MEX	\$1,530	\$3,446	\$7,042	6.5%	3.5x	4.0x	7.5x	0.5x
Braskem S.A.	BRA	\$2,595	\$10,185	\$12,674	5.3%	2.7x	13.9x	15.1x	0.8x
Cabot Corporation	USA	\$5,078	\$6,196	\$3,958	19.7%	7.7x	7.6x	8.0x	1.6x
Chemtrade Logistics Income Fund	CAN	\$791	\$1,466	\$1,295	27.0%	7.2x	4.1x	4.2x	1.1x
Cydsa, S.A.B. de C.V.	MEX	\$539	\$1,126	\$773	28.6%	6.0x	5.4x	5.1x	1.5x
Dow Inc.	USA	\$37,305	\$51,117	\$43,031	15.6%	4.1x	6.1x	7.6x	1.2x
Ercros, S.A.	ESP	\$383	\$504	\$704	2.6%	5.0x	4.5x	27.4x	0.7x

Químicos Básicos - Empresas Públicas Globales Comparables (2/2)

Compañía	País	Cap. Mdo. US\$M	Valor Empresa US\$M	Ventas US\$M	Margen EBITDA	Promedio Anual VE/EBITDA		Segundo Trimestre Jun. 30, 2024		
						2022	2023	VE/ EBITDA	VE/ Ventas	
Hawkins, Inc.		USA	\$1,910	\$2,013	\$924	15.1%	9.7x	9.8x	14.4x	2.2x
Koppers Holdings Inc.		USA	\$784	\$1,694	\$2,124	12.8%	6.7x	6.9x	6.2x	0.8x
LyondellBasell Industries N.V.		USA	\$31,149	\$41,734	\$41,037	12.6%	4.5x	6.9x	8.1x	1.0x
Methanex Corporation		CAN	\$3,252	\$6,087	\$3,582	20.2%	4.6x	6.0x	8.4x	1.7x
Olin Corporation		USA	\$5,631	\$8,623	\$6,565	18.9%	4.0x	4.6x	6.9x	1.3x
Tronox Holdings plc		USA	\$2,476	\$5,277	\$2,942	16.2%	5.1x	6.4x	11.1x	1.8x
Unipar Carbocloro S.A.		BRA	\$990	\$1,062	\$798	21.3%	3.1x	3.6x	6.3x	1.3x
Westlake Chemical Partners LP		USA	\$795	\$1,467	\$1,188	39.3%	3.4x	3.1x	3.1x	1.2x
■ Excluído de media y mediana						Media	4.8x	5.2x	6.9x	1.2x
						Mediana	4.5x	5.7x	7.6x	1.2x

Químicos Especiales - Empresas Públicas Globales Comparables (1/3)

Compañía	País	Cap. Mdo. US\$M	Valor Empresa US\$M	Ventas US\$M	Margen EBITDA	Promedio Anual VE/EBITDA		Segundo Trimestre Jun. 30, 2024		
						2022	2023	VE/ EBITDA	VE/ Ventas	
BASF SE	 BASF We create chemistry	DEU	\$43,211	\$66,034	\$69,934	10.1%	5.2x	11.6x	9.3x	0.9x
Compagnie de Saint-Gobain S.A.	 SAINT-GOBAIN	FRA	\$39,379	\$47,820	\$49,774	15.7%	5.2x	5.2x	6.1x	1.0x
Daicel Corporation	 DAICEL 株式会社ダイセル	JPN	\$2,645	\$4,153	\$3,561	17.1%	5.7x	7.0x	6.8x	1.2x
Eastman Chemical Company	 EASTMAN	USA	\$11,521	\$16,291	\$9,147	18.2%	7.2x	8.7x	9.8x	1.8x
Huntsman Corporation	 HUNTSMAN Enriching lives through innovation	USA	\$3,939	\$6,115	\$5,953	9.0%	5.6x	7.8x	11.4x	1.0x
IMCD N.V.	 IMCD	NLD	\$7,886	\$9,265	\$4,885	12.0%	21.4x	15.7x	15.8x	1.9x
Kemira Oyj	 Kemira	FIN	\$3,755	\$4,177	\$3,362	16.3%	7.1x	5.3x	7.6x	1.2x
LANXESS Aktiengesellschaft	 LANXESS Energizing Chemistry	DEU	\$2,126	\$4,942	\$6,774	2.8%	5.8x	8.1x	26.5x	0.7x

Químicos Especiales - Empresas Públicas Globales Comparables (2/3)

Compañía	País	Cap. Mdo. US\$M	Valor Empresa US\$M	Ventas US\$M	Margen EBITDA	Promedio Anual VE/EBITDA		Segundo Trimestre Jun. 30, 2024		
						2022	2023	VE/ EBITDA	VE/ Ventas	
LOTTE Fine Chemical Co., Ltd.	 LOTTE FINE CHEMICAL	KOR	\$823	\$496	\$1,192	18.5%	2.2x	1.8x	2.2x	0.4x
LSB Industries, Inc.	 LSB INDUSTRIES	USA	\$585	\$906	\$525	20.7%	7.9x	3.7x	8.3x	1.7x
Mitsubishi Chemical Group Corporation	 MITSUBISHI CHEMICAL GROUP	JPN	\$7,898	\$22,415	\$27,696	11.9%	6.1x	7.3x	6.8x	0.8x
Nippon Soda Co., Ltd.	 Nisso	JPN	\$900	\$1,075	\$937	18.6%	5.3x	4.9x	6.2x	1.1x
Nissan Chemical Corporation	 Nissan Chemical America Corporation	JPN	\$4,381	\$4,515	\$1,433	27.1%	14.5x	12.9x	11.6x	3.2x
NOF Corporation	 NOF	JPN	\$3,257	\$2,725	\$1,418	21.5%	8.0x	9.1x	8.9x	1.9x
OCI Holdings Company Ltd.	 OCI	KOR	\$1,256	\$1,935	\$2,028	10.1%	4.1x	1.9x	9.4x	1.0x

Químicos Especiales - Empresas Públicas Globales Comparables (3/3)

Compañía	País	Cap. Mdo. US\$M	Valor Empresa US\$M	Ventas US\$M	Margen EBITDA	Promedio Anual VE/EBITDA		Segundo Trimestre Jun. 30, 2024		
						2022	2023	VE/ EBITDA	VE/ Ventas	
Resonac Holdings Corporation		JPN	\$3,966	\$8,916	\$8,338	9.5%	6.6x	9.3x	11.3x	1.1x
Solvay SA		BEL	\$3,698	\$5,462	\$5,718	27.2%	4.7x	3.8x	3.5x	1.0x
Sumitomo Chemical Company, Limited		JPN	\$3,505	\$12,913	\$15,515	NM	6.4x	12.0x	NM	0.8x
Tessenderlo Group NV		BEL	\$2,136	\$2,221	\$3,138	11.6%	3.8x	5.2x	6.1x	0.7x
The Chemours Company		USA	\$3,361	\$6,877	\$5,735	17.6%	6.0x	6.8x	6.8x	1.2x
Toagosei Co., Ltd.		JPN	\$1,069	\$844	\$1,019	14.8%	3.0x	4.8x	5.6x	0.8x
UBE Corporation		JPN	\$1,709	\$2,938	\$2,949	13.0%	5.3x	16.3x	7.7x	1.0x
						Media	5.6x	6.2x	7.7x	1.1x
						Mediana	5.8x	7.1x	7.7x	1.0x

■ Excluído de media y mediana

NM: No Medible

Agroquímicos - Empresas Públicas Globales Comparables (1/2)

Compañía	País	Cap. Mdo. US\$M	Valor Empresa US\$M	Ventas US\$M	Margen EBITDA	Promedio Anual VE/EBITDA		Segundo Trimestre Jun. 30, 2024		
						2022	2023	VE/ EBITDA	VE/ Ventas	
American Vanguard Corporation		USA	\$241	\$438	\$585	9.7%	10.5x	10.0x	7.7x	0.7x
CF Industries Holdings, Inc.		USA	\$13,548	\$17,548	\$5,886	47.4%	5.6x	3.4x	6.3x	3.0x
Corteva, Inc.		USA	\$37,595	\$40,715	\$16,901	19.1%	10.5x	11.6x	12.6x	2.4x
CVR Partners, LP		USA	\$800	\$1,294	\$533	38.5%	6.2x	3.6x	6.3x	2.4x
FMC Corporation		USA	\$7,183	\$11,269	\$4,084	17.4%	13.1x	11.4x	15.9x	2.8x
Grupa Azoty S.A.		POL	\$497	\$3,160	\$3,244	NM	4.5x	8.8x	NM	1.0x
K+S Aktiengesellschaft		DEU	\$2,413	\$2,434	\$3,982	12.2%	5.9x	4.3x	5.0x	0.6x

Agroquímicos - Empresas Públicas Globales Comparables (2/2)

Compañía	País	Cap. Mdo. US\$M	Valor Empresa US\$M	Ventas US\$M	Margen EBITDA	Promedio Anual VE/EBITDA		Segundo Trimestre Jun. 30, 2024		
						2022	2023	VE/ EBITDA	VE/ Ventas	
Nutrien Ltd.		CAN	\$25,174	\$38,220	\$25,839	21.1%	7.1x	4.6x	7.0x	1.5x
OCI N.V.		NLD	\$5,145	\$8,610	\$1,951	NM	3.8x	4.1x	NM	4.4x
Sociedad Química y Minera de Chile S.A.		CHL	\$11,640	\$13,925	\$6,288	39.8%	13.6x	3.8x	5.6x	2.2x
The Mosaic Company		USA	\$9,288	\$13,878	\$12,194	19.7%	5.1x	3.5x	5.8x	1.1x
The Scotts Miracle-Gro Company		USA	\$3,695	\$6,742	\$3,513	10.0%	11.1x	12.6x	19.2x	1.9x
Yara International ASA		NOR	\$7,353	\$11,383	\$14,154	9.7%	4.6x	4.4x	8.3x	0.8x
						Media	6.8x	5.0x	7.2x	1.9x
						Mediana	6.2x	4.4x	7.0x	1.9x

■ Excluído de media y mediana
NM: No Medible

Química – Transacciones Globales Durante el Segundo Trimestre (1/2)

Fecha	Objetivo	País	Descripción	Comprador	Vendedor	% Adquirido	Tamaño US\$M	VE/ EBITDA	VE/ Ventas
Jun-24*	Industrial Products Ltd.	JPN	Produce y comercializa productos de resina sintética, materiales de ingeniería civil, materiales de construcción y materiales para tuberías	 MAEDAKOSEN	 Mitsui Chemicals	100.0%	\$34.2	-	0.6x
Jun-24*	 PLANT HEALTH CARE	USA	Produce productos biológicos para mejorar la salud y el rendimiento de cultivos en la agricultura	 Inspired by Science	-	100.0%	\$42.0	-	3.6x
Jun-24	 Lenzing Innovative by nature	AUT	Produce y comercializa fibras celulósicas a base de madera	 SUZANO	 B&C	15.0%	\$249.5	12.1x	1.4x
Jun-24	Negocio de enzimas para bioenergía	USA	Produce enzimas bioenergéticas para soluciones sostenibles de energía en la industria de biocombustibles	 LALLEMAND	 BASF We create chemistry	100.0%	-	-	-
May-24	 DEL MONTE AGRO Cultivando su rentabilidad	COL	Produce insecticidas, herbicidas, fertilizantes y bioinsumos para la agricultura	 DUWEST Colombia	-	100.0%	-	-	-
May-24	 ND INDUSTRIES	USA	Produce soluciones para bloquear, unir, sellar, enmascarar, lubricar y ensamblar sujetadores	 H.B. Fuller	-	100.0%	\$255.7	-	3.7x
May-24	 RESINASBYRSA	USA	Produce barnices y resinas para aplicaciones industriales y comerciales en diversos sectores	 REACCIONES QUIMICAS	 HUNTSMAN	100.0%	-	-	-
May-24	 REAGENT CHEMICAL	USA	Produce y comercializa ácido clorhídrico	 WYNNCHURCH CAPITAL	-	100.0%	-	-	-
May-24*	Negocio de adhesivos para laminado de empaques flexibles	USA	Comprende el negocio de adhesivos laminados para empaques	 ARKEMA	 DOW	100.0%	-	-	-

Química – Transacciones Globales Durante el Segundo Trimestre (2/2)

Fecha	Objetivo	País	Descripción	Comprador	Vendedor	% Adquirido	Tamaño US\$M	VE/ EBITDA	VE/ Ventas
Abr-24*	Frontier Carbon Corporation	JPN	Produce y comercializa fullerenos y derivados de fullereno			50.0%	-	-	-
Abr-24		DEU	Produce soluciones de lubricación especializadas		-	100.0%	-	-	-
Abr-24	Operaciones de compuestos de látex	GBR	Comprende ciertos compuestos a base de látex y aditivos de curado			100.0%	\$29.2	5.7x	-
Abr-24		USA	Produce sistemas poliméricos para la rehabilitación de infraestructuras de concreto		-	100.0%	-	-	-
							Media	8.9x	2.3x
							Mediana	8.9x	2.5x

* Transacciones anunciadas pendientes de cierre y otras condiciones de cierre

Transacciones de Private Equity

INDUSTRIA	PERIODO	VALOR DE EMPRESA PROMEDIO (EN USD)	VENTAS PROMEDIO (EN USD)	CRECIMIENTO DE VENTAS (TTM)	VALOR DE EMPRESA / VENTAS	MARGÉN EBITDA	VALOR DE EMPRESA / EBITDA	NUMERO DE TRANSACCIONES
 Mayoristas de productos químicos y afines <i>NAICS 424690 – Mayoristas de productos químicos y afines</i>	2019-2024	\$58.3M	\$66.0M	14.6%	1.6x	20.0%	7.9x	8
 Fabricación de productos químicos orgánicos básicos <i>NAICS 325199 – Fabricación de productos químicos orgánicos básicos</i>	2019-2024	\$58.7M	\$42.0M	12.6%	1.6x	20.4%	7.8x	41

Notas:

- Datos obtenidos a través de la plataforma de suscripción “GF Data”, que ofrece información y métricas detalladas sobre las transacciones hechas por fondos de capital privado en los Estados Unidos.
- Los datos se proporcionan bajo un formato confidencial. Los usuarios no pueden identificar la empresa y la transacción correspondiente. Dado este enfoque confidencial, es menos probable que los datos presentados estén sesgados o manipulados.

Experiencia Relevante en el Sector

Experiencia en transacciones de fusiones y adquisiciones, incluyendo:

- **Asesor financiero exclusivo de Cosmocel S.A. de C.V. en múltiples tratos**

- Asociación de Cosmocel S.A. de C.V. con Rovensa y la desinversión de Cosmocel Química a ICL Performance Products LLC

- **Asesor financiero exclusivo de PromaPlast**

- Venta de PromaPlast Resinas, S.A. de C.V. a IMCD N.V.

- **Asesor financiero exclusivo de Andes Chemical Group**

- Venta de Andes Chemical Corp. a IMCD N.V.

- **Asesor financiero exclusivo de W.R. Grace & Co. en múltiples desinversiones**

- Venta del Negocio de membranas de GRACE a UOP LLC, empresa de Honeywell International Company y del negocio de vermiculite especializada a Vermiculite Acquisition Corp.

- **Asesor financiero exclusivo de Grupo Bioquímico Mexicano S.A. de C.V. (“GBM”)**

- Venta de Grupo Bioquímico Mexicano, S.A. de C.V. a Arysta LifeScience Corporation

- **Servicios de asesoría financiera corporativa a Velsicol Chemical Corporation**



Cosmoceel

OBJETIVO

Cosmoceel

TIPO DE PROYECTO

Asesoría de Venta

INDUSTRIAS

Químicos, Agricultura

GEOGRAFÍA

Nuevo León, México

SITUACIÓN

Seale & Associates actuó como asesor financiero exclusivo de Cosmoceel en su asociación con Rovensa.

ENFOQUE DE SEALE & ASSOCIATES

Seale fue contratado por Cosmoceel, un actor clave en la dinámica industria de los bioestimulantes, con el propósito de investigar diversas opciones estratégicas. Esta iniciativa crucial buscaba potenciar a Cosmoceel no solo para mantener su curso, sino también para realzar significativamente su trayectoria de crecimiento sostenido y elevado dentro del vibrante y en constante evolución mercado de los bioestimulantes.

RESULTADO

Rovensa incorporó a Cosmoceel a su plataforma global de bioestimulantes, lo que representa un avance significativo en su estrategia de expansión y crecimiento en el sector agrícola latinoamericano. Esta transacción no solo refuerza la presencia de Rovensa en una región agrícola clave, sino que también le permite aprovechar las tecnologías avanzadas y las soluciones especializadas de Cosmoceel.

“Esta integración estratégica pone de manifiesto nuestras ambiciones de crecimiento en el mercado internacional de BioSolutions y nuestro firme compromiso con la agricultura sostenible”



"Estamos encantados de dar la bienvenida a COSMOCEL al grupo para reforzar nuestra presencia mundial como proveedor de referencia de soluciones equilibradas para la agricultura. Esta integración estratégica pone de manifiesto nuestras ambiciones de crecimiento en el mercado internacional de BioSolutions y nuestro firme compromiso con la agricultura sostenible. La alta calidad y la gama complementaria de bioestimulantes y productos de bio-rendimiento de COSMOCEL, su cultura, su enfoque de mercado, la calidad y el compromiso de su gente y la gestión, y sus capacidades de producción nos dará una posición única para ofrecer las mejores soluciones basadas en la naturaleza para nuestros distribuidores y agricultores, aprovechando nuestra escala global y capacidades."

Eric van Innis, CEO de Rovensa

W.R. GRACE & CO.

OBJETIVO

W.R. Grace's Specialty Vermiculite Business

TIPO DE PROYECTO

Asesoría de venta

INDUSTRIAS

Químicos especiales

GEOGRAFÍA

Carolina del Sur, USA;
Canadá

SITUACIÓN

Seale & Associates actuó como asesor financiero de W.R. Grace & Co. (NYSE:GRA) en la venta de su negocio de vermiculita especial a Vermiculite Acquisition Corp., una empresa hermana de Specialty Vermiculite Corporation. El negocio de vermiculita especial de W.R. Grace es un productor líder de productos de vermiculita de marca de alto rendimiento con una producción anual de aproximadamente 50,000 toneladas.

ENFOQUE DE SEALE & ASSOCIATES

Los profesionales de Seale llevaron a cabo un proceso de subasta competitivo, gestionando múltiples compradores estratégicos de todo el mundo y seleccionando fondos de capital privado con experiencia en el sector. Seale también coordinó la diligencia a través de múltiples ubicaciones en los EE.UU. y Canadá, cumpliendo con los requisitos de los fideicomisarios y del tribunal que gestionó el proceso de quiebra de W.R. Grace.

RESULTADO

El proceso resultó en una venta a un comprador estratégico con importantes sinergias a un precio superior y en condiciones favorables para W.R. Grace. Esta transacción fue importante para W.R. Grace ya que fue el último negocio asociado a las reclamaciones de asbestos de W.R. Grace.

“Confiamos en Seale porque constantemente ofrecen un asesoramiento creativo y valioso”

GRACE

ha vendido

Negocio de vermiculite especializada

a

Vermiculite Acquisition Corp.

empresa hermana de



Specialty Vermiculite Corp.

“Seale es uno de nuestros bancos de inversión preferidos por su compromiso con el servicio al cliente. Se toman el tiempo para entender cada una de nuestras unidades de negocio y la dinámica de nuestros segmentos únicos de productos químicos especializados y materiales de rendimiento de una manera que otros bancos simplemente no lo hacen.

Confiamos en Seale porque constantemente ofrecen un asesoramiento creativo y valioso, y sabemos que la cultura de la empresa se basa en la integridad.”

Jeremy Rohen, Vice Presidente de Corporate Development, W.R. Grace & Co.

PromaPlast

OBJETIVO

PromaPlast

TIPO DE PROYECTO

Asesoría de venta

INDUSTRIAS

Química

GEOGRAFÍA

Estado de México,
México

SITUACIÓN

Seale & Associates actuó como asesor financiero de PromaPlast Resinas, S.A. de C.V., Proveedora de Materiales Plásticos, S.A. de C.V. y PromaPlast USA Inc. (colectivamente "PromaPlast"), en el exitoso acuerdo de venta de las empresas a IMCD N.V. ("IMCD").

ENFOQUE DE SEALE & ASSOCIATES

Seale gestionó un competitivo proceso de subasta con potenciales compradores estratégicos y financieros para PromaPlast. El enfoque disciplinado de Seale permitió a nuestro cliente mantener el impulso, la negociación de apalancamiento durante todo el proceso y asegurar el cierre a un valor superior y condiciones más favorables.

RESULTADO

El proceso culminó con éxito con la adquisición de PromaPlast por IMCD N.V., líder mundial en la venta, comercialización y distribución de especialidades químicas e ingredientes.

“Seale & Associates jugó un papel fundamental como nuestro guía y asesor para esta transacción tan exitosa”

PromaPlast®

ha sido adquirida

por




“Seale & Associates jugó un papel fundamental como nuestro guía y asesor para esta transacción tan exitosa. La profesionalidad del equipo, su integridad y dedicación al proyecto fueron claves para cuidar todos los detalles importantes implicados en la transacción.”

Ricardo Mendez
CEO de PromaPlast

Suscríbete para recibir información de M&A

Brindamos inteligencia específica del sector diseñada específicamente para líderes de la industria, firmas de capital privado y sus asesores. Nuestros informes de la industria y artículos destacados brindan acceso en tiempo real a datos clave de la industria, que incluyen:



Tendencias emergentes

Reportes trimestrales de más de 30 industrias

Reportes mensuales de EE.UU., México y Colombia

Análisis del mercado y transacciones

Información valiosa para los líderes

Reciba actualizaciones por correo electrónico con nuestros datos, informes y reportes exclusivos a medida que se publiquen, para las industrias que más te interesen

SUSCRIBETE

Mandatos Representativos en México

 <p>INMAGUSA Grupo Galaz, S.A de C.V.</p> <p>ha sido adquirido por</p> 	 <p>vendió</p>  <p>a</p> 	 <p>vendió</p> <p>Sus negocios de sanitarios</p> <p>ST. THOMAS CREATIONS <small>SAFARIROOMS THAT WORK BEAUTIFULLY</small></p> <p>y</p>  <p>a</p> 	 <p>vendió</p>  <p>a</p> 	 <p>vendió</p>  <p>a</p> 	 <p>ha sido adquirida por</p> 	  <p>adquirió</p> <p>El negocio del reciclaje del zinc</p> <p>de</p> 
 <p>ha adquirido</p>     <p>agencias automotrices de</p> 	 <p>ha vendido</p>  <p>a</p> 	 <p>ha vendido</p> <p>Kidde de Mexico, S.A. de C.V</p> <p>Negocio de soluciones de seguridad contra incendios a una filial de</p> 	 <p>ha vendido su negocio de bombeo de hormigón</p> <p>a</p> 	<p>CORPORACION</p>  <p>ha vendido</p>  <p>a</p> 	 <p>ha sido adquirida por</p> 	 <p>ha sido adquirida por</p> 
 <p>ha sido adquirida por</p> 	<p>inteleactiva®</p> <p>adquirió</p>  <p>KFC Costa Rica</p> <p>a</p> 	 <p>Multiples adquisiciones</p>    	 <p>se asoció con</p>  <p>una subsidiaria de</p> 	 <p>ha sido adquirida por</p> 	 <p>Fusionó su división de bebidas con</p> 	 <p>Fusionó su división de bebidas con</p> 



JAMES A. SEALE

Presidente y Fundador | Washington, D.C.

+1 (703) 623-9253

32+ años de experiencia en Fusiones y Adquisiciones, Abogado, Arthur Andersen y Profesor de Banca de Inversión Global en la Universidad George Washington
Universidad de Virginia – Doctorado en Derecho
Universidad de Kentucky – Licenciatura en Contabilidad



BRETT M. CARMEL

Socio Director Senior y Cofundador | Miami, FL

+1 (703) 294-6530

25+ años de experiencia en Fusiones y Adquisiciones y Profesor de Fusiones y Adquisiciones en la Universidad Johns Hopkins
Universidad George Washington – MBA Negocios Internacionales
Maestría en Relaciones Internacionales
Universidad de Florida – Ciencias Políticas con Altos Honores




SERGIO GARCIA DEL BOSQUE

Socio Director | Ciudad de México, México

+52 (55) 8000-7463

16+ años de experiencia en Fusiones y Adquisiciones
IPADE - MBA
Instituto Tecnológico y de Estudios Superiores de Monterrey - Ingeniero Industrial y de Sistemas



ROBERT E. WHITNEY

Socio Director | Washington, D.C.

+1 (703) 801-8939

19+ años de experiencia en Fusiones y Adquisiciones, Contador Público Certificado, Deloitte & Touche, Auditoría Corporativa y Servicios de Aseguramiento
Universidad de Richmond – Administración de Empresas en Contabilidad



CARLOS HERNANDEZ GOUDET

Socio Director | San Luis Potosí, México

+52 (444) 576-9060

14+ años de experiencia en Fusiones y Adquisiciones
Universidad de Columbia - MBA
Instituto Tecnológico y de Estudios Superiores de Monterrey - Ingeniero Industrial y de Sistemas



FELIPE BUENO

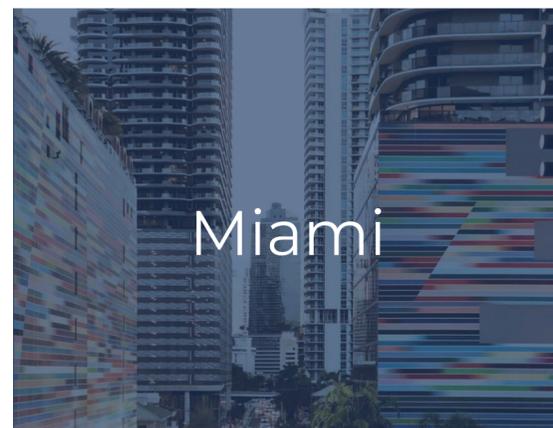
Director Senior | Monterrey, México

+52 (84) 4432-4444

32+ años con Grupo Industrial Saltillo con experiencia como Director de Desarrollo Corporativo y amplia experiencia comercial global
Instituto Tecnológico y de Estudios Superiores de Monterrey – MBA, Ingeniero Industrial y de Sistemas




Washington D.C.



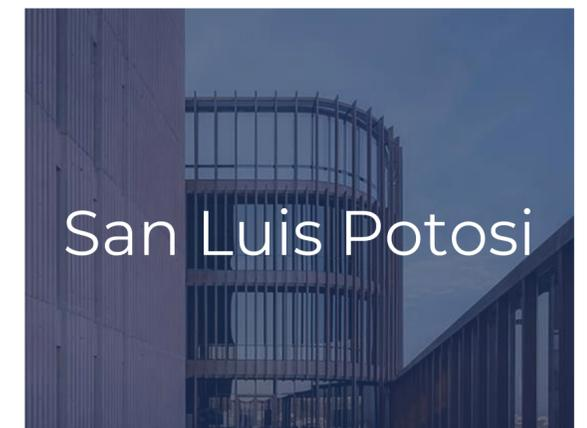
Miami



Ciudad de México



Monterrey



San Luis Potosi

Creative Solutions. Trusted Advice.

Por más de 25 años, Seale & Associates ha prestado servicios a empresas públicas y privadas líderes de todo el mundo, que operan en una amplia gama de sectores con un alto nivel de calidad, integridad e independencia, presentando ideas innovadoras y soluciones de confianza para abordar las operaciones más complejas.

25

AÑOS DE EXPERIENCIA

\$50B+

TRANSACCIONES CERRADAS A NIVEL MUNDIAL

Servicios y Soluciones

- Fusiones y adquisiciones
- Desinversiones
- Joint Ventures / Alianzas
- Recapitalizaciones

- Due Diligence / Acompañamiento
- Peritaje de expertos
- Asesoría en finanzas corporativas
- Consultoría estratégica

Asesor de Compañías Líderes a Nivel Mundial

Hemos trabajado en repetidas ocasiones con varias de las empresas más conocidas del mundo...

...así como con muchos fondos, family-offices y empresas privadas.





Seale & Associates

Creative Solutions. Trusted Advice.